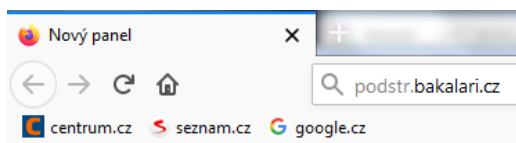


Rodiče – Přihlášení do Bakalářů a používání Komens

1) Jak se přihlásím do webové aplikace?

- otevřu internetový prohlížeč (doporučuji Mozilla nebo Chrome)
- do lišty zadám adresu **podstr.bakalari.cz**

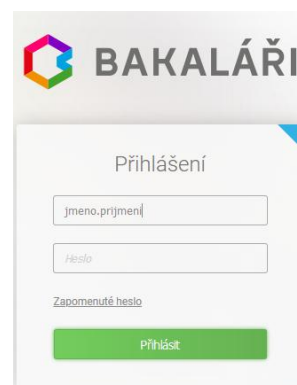
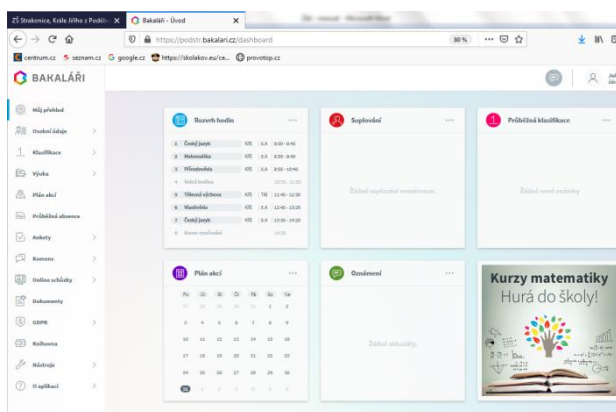


c. zadám přihlašovací údaje

uživatelské jméno: prijemni.jmeno (jedná se o příjmení a jméno vašeho dítěte)

heslo: **Podebradova1**

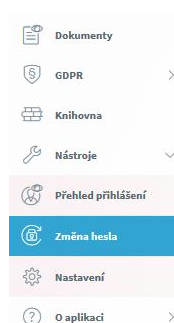
d. zobrazí se úvodní stránka webové aplikace



2) Jak si změním heslo?

(V případě, že zapomenete heslo, které jste si zadali, kontaktujte zástupce ředitele: pavel.jansky@podstr.cz nebo 383 312 020)

a. kliknu na: **nástroje** → **změna hesla**



b. na následující stránce zadám staré heslo + 2x nové heslo

3) Co je to Komens a k čemu to je?

Komunikační systém Komens je součástí Webové aplikace a slouží k **zasílání zpráv mezi učiteli, rodiči nebo žáky**. Na rozdíl od e-mailové komunikace zaručuje Komens bezpečné doručení zpráv, snadnou kontrolu přečtení zpráv, umožňuje nastavení toku zpráv (kdo, komu a co může poslat), pohodlné sdílení některých typů zpráv, atd. **E-mailová komunikace je zatížena nevyžádanou poštou, viry, apod. což se zpráv v komunikačním systému netýká.**

Odesílatelem zpráv mohou být učitelé, rodiče a žáci, případně ředitelství školy (volně definovaná skupina zaměstnanců školy).

Adresátem zprávy může být jednotlivec (konkrétní žák, jeho rodič či učitel), nebo skupina uživatelů. Pokud jsou adresátem žáci či rodiče, je možno napsat zprávu všem, skupině dle třídy, úvazku či volně definované skupině.

4) Jak pošlu zprávu?

a. kliknu na: **Komens → poslat zprávu**

The screenshot shows the 'Odeslání zprávy' (Send message) form. It includes a title bar, a 'Typ' (Type) dropdown menu, a 'Komu' (To) dropdown menu, a checkbox for 's potvrzením' (with confirmation), a large text area for the message body, and two buttons at the bottom: 'Zrušit' (Cancel) and 'Odeslat' (Send). Callout boxes provide additional information:

- Vybrat typ zprávy...** (Select message type...): Points to the 'Typ' dropdown menu, which is currently set to 'Obecná zpráva' (General message). The dropdown menu lists: 1) obecná zpráva, 2) omluvení absence.
- Vybrat příjemce...** (Select recipient...): Points to the 'Komu' dropdown menu, which is currently set to 'učitel' (teacher). The dropdown menu lists: Křivancová Eva Mgr.
- Upřesnit příjemce...** (Specify recipient...): Points to the 'Komu' dropdown menu.
- Vlastní text zprávy...** (Own message text...): Points to the large text area for the message body.
- Odeslat...** (Send...): Points to the 'Odeslat' button.